


Zapisujemy rysunek w pliku

Warto
zapamiętać

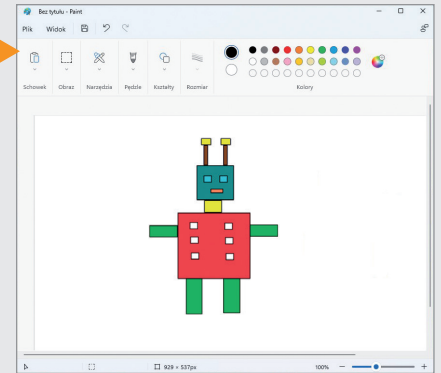


Uruchamianie programu Paint z menu Start

- 1 Kliknij przycisk **Start**.
- 2 Kliknij nazwę **Wszystkie aplikacje**.
- 3 Kliknij nazwę programu – **Paint**.



Tworzony rysunek
jest przechowywany
w **pamięci operacyjnej komputera**.



pamięć operacyjna komputera



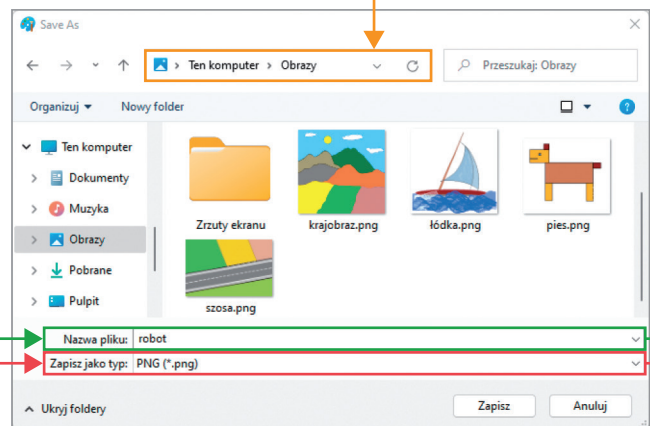
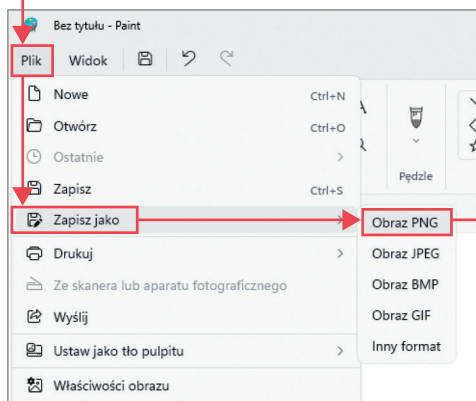
Rysunek zostanie usunięty
z **pamięci operacyjnej**
po wyłączeniu komputera.

Zapisywanie rysunku w pliku

**Wybranie formatu
(rozszerzenia)**

Podanie nazwy

**Określenie miejsca zapisu
(dysk i folder)**



nazwa właściwa.rozszerzenie
robot.png

Aby zachować rysunek,
należy go zapisać,
np. na **dysku komputera**.

